

SBJ ダイレクト  
ユーザーマニュアル  
【預金口座開設・切替・解約】

## 【目次】

1. 円預金の口座開設.....	2
1-1. 年金受取型普通預金『年金プラス $\alpha$ （アルファ）』の開設.....	2
1-2. 定期預金開設.....	5
1-3. 定期積金開設.....	9
2. 円預金の口座解約.....	13
2-1. 定期預金解約.....	13
2-2. 定期積金解約.....	16
3. 外貨預金の口座開設.....	20
3-1. 外貨普通預金開設.....	20
3-2. 外貨定期預金開設.....	26
4. 外貨預金の口座解約.....	31
4-1. 外貨定期預金解約.....	31
5. 普通預金プラスへの切替.....	35
5-1. 普通預金プラスへの切替.....	35

## 1. 円預金の口座開設

### 1-1. 年金受取型普通預金『年金プラスα（アルファ）』の開設

1-1-1. 【各種お取引】メニューから【預金口座開設・切替・解約】を選択し、【普通預金の新規申込】をクリックします。

口座照会	振替/振込/送金	各種お取引	環境設定
定期預金等各種預金の申込		預金口座開設・切替・解約	普通預金の新規申込
借入		普通預金プラスへの切替	
カードローン		定期預金/定期積金の新規申込	
S-セレクトローン		定期預金/定期積金のご解約	
外貨宅配サービス		外貨預金新規申込	
為替		外貨預金のご解約	
SBJ VISA オンライン申込			

お客様情報

ユーザー名: AA

ユーザーID: CUS\_XXXXXX

SBJプレミアクラブのステータス: [アイコン]

1日あたりの振替・振込限度額: JPY 10,000,000

到着日

到着日
2016/05/13
2016/05/13
2016/05/13
2016/05/13

1-1-2. 『年金プラスα（アルファ）（インターネット専用）』画面に移動しますので、商品概要説明書をご確認のうえ、〔お取引へ進む〕ボタンをクリックします。

#### 普通預金の新規申込

- インターネット専用口座の新規申込みができます。詳しくは商品概要説明書にてご確認ください。

年金プラスα(アルファ)(インターネット専用)

- 預入金額: 1円以上
- 期間: 定めはありません。
- 特徴: 本預金口座で公的年金をお受け取りいただく、特別金利で運用いただけます。

商品概要説明書 お取引へ進む

商品概要説明書をご確認のうえ、〔お取引へ進む〕をクリック

1-1-3. “商品規定” をクリックしてお読みいただき、内容にご同意いただけましたら、内容確認のチェックボックスにチェックを入れます。

- ① 商品規定をクリックし、内容を確認します。
- ② 商品規定内容確認のチェックボックスにチェックを入れます。

- ③ お預入れ金額を入力します。
- ④ 〔金利照会〕 をクリックして、金利が表示されることを確認します。
- ⑤ 出金口座を選択します。  
出金口座は、円普通預金口座のみ指定できます。出金口座が表示されない場合は、出金口座の登録が必要です。  
※出金口座の登録は<ユーザーマニュアル【環境設定】>を参照してください。
- ⑥ 〔確認〕 をクリックします。

1-1-4. 申込内容を確認し、パスワードを入力して「実行」をクリックします。

1.登録		2.確認および実行	3.完了
商品名	年金プラスα(アルファ)(インターネット専用)		
お預入れ金額	(JPY) 10,000		
金利	0.2		
出金口座	007- XXXXXXX		
<div> <div> </div> <div> <div>1</div> <input type="password"/> </div> </div>		<div> <div>ソフトウェアキーボード</div> <div> <div>1</div><div>2</div><div>3</div><div>4</div><div>✕</div> </div> <div> <div>5</div><div>6</div><div>7</div><div>8</div><div>9</div><div>0</div><div>↵</div> </div> </div>	
<div> <div>戻る</div> <div>実行</div> <div>2</div> </div>			

① パスワードを入力します。

※SBJ ダイレクトカードに記載のパスワード、もしくはトークン・アプリ（モバイルワンタイムパスワード）に表示されたワンタイムパスワードを入力してください。

※アプリ（モバイルワンタイムパスワード）の場合

A.パソコン画面上でワンタイムパスワード生成ボタンをクリックしてください。

B.アプリを起動し、「モバイルOTP 表示」をタップしてください。

C.表示されたモバイルワンタイムパスワードをパソコンに入力します。

モバイルワンタイムパスワード	<div>ワンタイムパスワード生成</div> <div>ワンタイムパスワード生成ボタンをクリックし、アプリを起動し、認証を行ってください。</div>
<div>実行</div>	

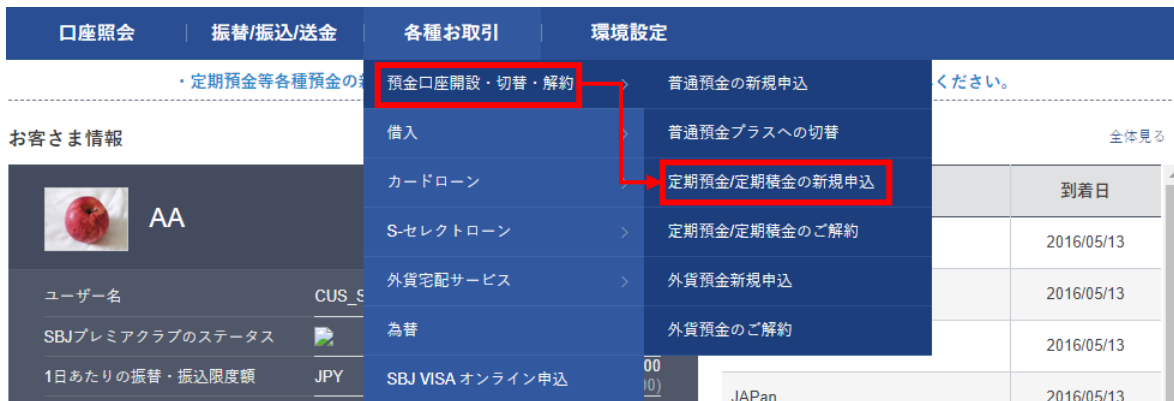
② 「実行」ボタンをクリックします。

1-1-5. 完了したお手続き内容を確認します。

1.登録		2.確認および実行	3.完了
<div>お取引が完了しました。</div>			
商品名	年金プラスα(アルファ)(インターネット専用)		
新規口座番号	001- XXXXXXX		
お預入れ金額	(JPY) 10,000		
金利	0.2		
出金口座	001- XXXXXXX		

## 1-2. 定期預金開設

1-2-1. 【各種お取引】メニューから【預金口座開設・切替・解約】を選択し、【定期預金/定期積金の新規申込】をクリックします。



1-2-2. 【定期預金/定期積金の新規申込】画面に移動しますので、新たにお申込みされる定期預金商品の商品概要説明書をご確認のうえ、〔お取引へ進む〕ボタンをクリックします。

### 定期預金/定期積金の新規申込

- インターネット専用口座の新規申込みができます。
- 定期積金の掛金は出金口座からの自動振替による払込となります。
- (注) SBJ Biz-DIRECT段階式では、最終承認者が決裁した時点で口座開設が完了します。

金利一覧

定期積金<ベスト積金>(インターネット専用)

- 最低払込金額 1回あたり1,000円以上
- 期間 6ヶ月、1年、2年、3年、5年
- 特徴  
・目的に合わせて、積立金額や積立期間を自由に選べるので、無理なく目標を達成できます。  
・積立コース別に素敵なプレゼントをご用意しています。

商品概要説明書 お取引へ進む

定期預金-スーパー定期 (インターネット専用)

- 預入金額 1円以上1,000万円未満
- 期間 1ヶ月、3ヶ月、6ヶ月、1年、2年、3年、5年
- 特徴  
・金額と期間をご自由にお選びいただけるので、目的やご予定に応じて資産を増やせます。

商品概要説明書 お取引へ進む

商品概要説明書をご確認のうえ、〔お取引へ進む〕をクリック

1-2-3. 申込内容を選択/入力して「確認」をクリックします。

1. 登録 | 2. 確認および実行 | 3. 完了

商品規定の確認

商品規定の内容をご確認のうえ、「チェックボックス」をクリックしてください。

1

※ 商品規定が正常に表示されない場合は、AcrobatReaderをダウンロード後、インストールを行ってください。  
[GetAdobeAcrobatReader](#)

2 ☒ 商品規定の内容を確認しました。

- ① 商品規定をクリックし、内容を確認します。
- ② 商品規定内容確認のチェックボックスにチェックを入れます。

申請情報入力

商品名	定期預金-スーパー定期 (インターネット専用)	
* 期間	1ヶ月	
* 満期日	2016/05/05	
* お預入れ金額	JPY	1,000,000
* 金利	0.10	金利照会
* 満期継続方式	自動継続元加型(元金利息自動延長)	
* 出金口座	XXXXXXXX XXXXXXXX XXXXXXXX XXXXXXXX	

支払可能残高 78,695,990

商品一覧に戻る 確認

- ③ 期間を選択します。
- ④ お預入れ金額を入力します。
- ⑤ 「金利照会」をクリックし、金利を確認します。
- ⑥ 満期継続方式を選択します。
- ⑦ 出金口座を選択します。
- ※出金口座の登録は <ユーザーマニュアル【環境設定】>を参照してください。
- ⑧ 「確認」ボタンをクリックします。

1-2-4. 申込内容を確認し、パスワードを入力して〔実行〕をクリックします。

1.登録		2.確認および実行		3.完了	
商品名	定期預金-スーパー定期 (インターネット専用)				
期間	1ヶ月				
満期日	2016/05/05				
お預入れ金額	(JPY) 1,000,000				
金利	0.10				
満期継続方式	自動継続元加型(元金利息自動延長)				
出金口座	003- XXXXXXXX				
トークンパスワード	<div style="border: 1px solid red; padding: 5px;"> <input type="password"/> </div>				
		<div style="border: 1px solid red; padding: 5px;">           実行         </div>			

ソフトウェアキーボード
 

1234✕

567890↵

① パスワードを入力します。

※SBJ ダイレクトカードに記載のパスワード、もしくはトークン・アプリ（モバイルワンタイムパスワード）に表示されたワンタイムパスワードを入力してください。

※アプリ（モバイルワンタイムパスワード）の場合

A.パソコン画面上でワンタイムパスワード生成ボタンをクリックしてください。

B.アプリを起動し、「モバイルOTP 表示」をタップしてください。

C.表示されたモバイルワンタイムパスワードをパソコンに入力します。

モバイルワンタイムパスワード	<div style="border: 1px solid red; padding: 2px;">ワンタイムパスワード生成</div>	ワンタイムパスワード生成ボタンをクリック後にアプリを起動し、認証を行ってください。
<div style="border: 1px solid red; padding: 5px; margin: 10px auto; width: 80px;">実行</div>		

② 〔実行〕ボタンをクリックします。



1-2-5. 完了したお手続き内容を確認します。

1.登録

2.確認および実行

3.完了

お取引が完了しました。

商品名	定期預金-スーパー定期 (インターネット専用)
新規口座番号	003-XXXXXXXX
期間	1ヶ月
満期日	2016/05/05
お預入れ金額	(JPY) 1,000,000
金利	0.10
満期継続方式	自動継続元加型(元金利息自動延長)
出金口座	003-XXXXXXXX

お取引ありがとうございました。  
お取引内容をお客さまのご登録Eメールアドレスへお送りいたします。  
ブラウザの設定やお客さまの受信環境によっては、当行からのメールが受信できない場合がございます。  
ご不明な点がございましたら、お取引店またはコールセンターでお問い合わせください。

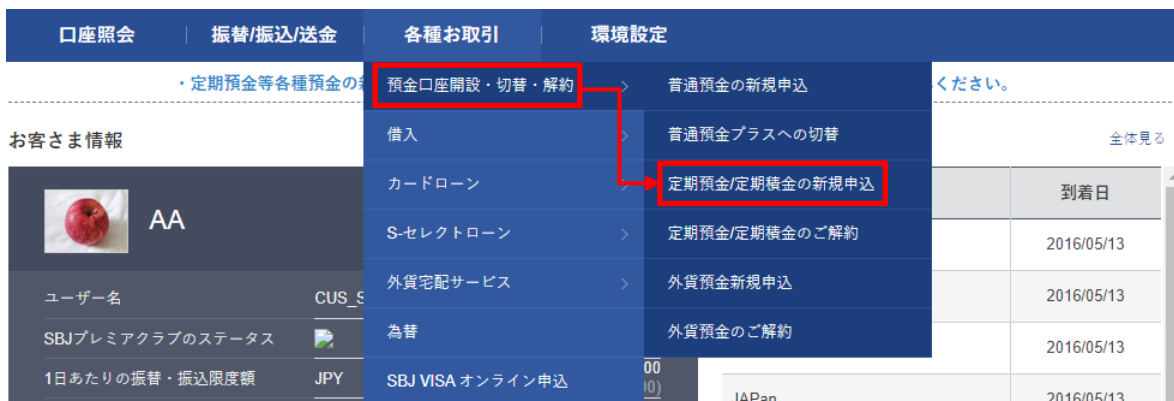
不

預金商品一覧

預金口座内容照会

### 1-3. 定期積金開設

1-3-1. 【各種お取引】メニューから【預金口座開設・切替・解約】を選択し、【定期預金/定期積金の新規申込】をクリックします。



1-3-2. 【定期預金/定期積金の新規申込】画面に移動しますので、新たにお申込みされる定期積金の商品概要説明書をご確認のうえ、〔お取引へ進む〕ボタンをクリックします。

#### 定期預金/定期積金の新規申込

- インターネット専用口座の新規申込みができます。
- 定期積金の掛金は出金口座からの自動振替による払込となります。
- (注) SBJ Biz-DIRECT段階式では、最終承認者が決裁した時点で口座開設が完了します。

金利一覧

##### 定期積金<ベスト積金>(インターネット専用)

- 最低払込金額 1回あたり1,000円以上
- 期間 6ヶ月、1年、2年、3年、5年
- 特徴
  - ・目的に合わせて、積立金額や積立期間を自由に選べるので、無理なく目標を達成できます。
  - ・積立コース別に素敵なプレゼントをご用意しています。

商品概要説明書

お取引へ進む

**商品概要説明書をご確認のうえ、〔お取引へ進む〕をクリック**

##### 定期預金-スーパー定期 (インターネット専用)

- 預入金額 1円以上1,000万円未満
- 期間 1ヶ月、3ヶ月、6ヶ月、1年、2年、3年、5年
- 特徴
  - ・金額と期間をご自由にお選びいただけるので、目的やご予定に応じて資産を増やせます。

商品概要説明書

お取引へ進む

### 1-3-3. 申込内容を選択、入力して「確認」をクリックします。

- ① 商品規定をクリックし、内容を確認します。
- ② 商品規定内容確認のチェックボックスにチェックを入れます。

- ③ 加入コースを選択します。
- ④ 期間を選択します。
- ⑤ 毎月払込金額を入力します。
- ⑥ 「金利照会」をクリックします。
- ⑦ 毎月払込日を確認します。(口座開設した日付と同日です。)
- ⑧ 満期時取扱方法を選択します。
- ⑨ 出金口座を選択します。

※出金口座の登録は <ユーザーマニュアル【環境設定】>を参照してください。

- ⑩ 「確認」ボタンをクリックします。

1-3-4. 申込内容を確認し、パスワードを入力して〔実行〕ボタンをクリックします。

1.登録		2.確認および実行		3.完了	
商品名	定期積金〈ベスト積金〉(インターネット専用)				
加入コース	新社会人応援コース				
期間	6ヶ月				
満期日	2016/10/11				
毎月払込金額	(JPY) 10,000.00				
金利	0.10				
払込周期	月	毎月払込日			
満期時取扱方法	継続方式 自動解約型				
出金口座	002- XXXXXXXX				
トークンパスワード	<div style="border: 1px solid red; padding: 2px;"> <span style="font-size: 24px;">1</span> <input type="password"/> <span style="font-size: 24px;">?</span> </div>				
<div style="display: inline-block; border: 1px solid blue; padding: 5px 10px;">戻る</div> <div style="display: inline-block; border: 2px solid red; padding: 5px 10px; margin-left: 10px;">実行</div>		<span style="font-size: 24px; border: 1px solid blue; border-radius: 50%; padding: 2px 5px;">2</span>			

① パスワードを入力します。

※SBJ ダイレクトカードに記載のパスワード、もしくはトークン・アプリ（モバイルワнтаイムパスワード）に表示されたワнтаイムパスワードを入力してください。

※アプリ（モバイルワнтаイムパスワード）の場合

A.パソコン画面上でワнтаイムパスワード生成ボタンをクリックしてください。

B.アプリを起動し、「モバイルOTP 表示」をタップしてください。

C.表示されたモバイルワнтаイムパスワードをパソコンに入力します。

モバイルワнтаイムパスワード	ワнтаイムパスワード生成	ワнтаイムパスワード生成ボタンをクリック後にアプリを起動し、認証を行ってください。
<div style="border: 2px solid red; padding: 5px 10px; display: inline-block;">実行</div>		

② 〔実行〕ボタンをクリックします。

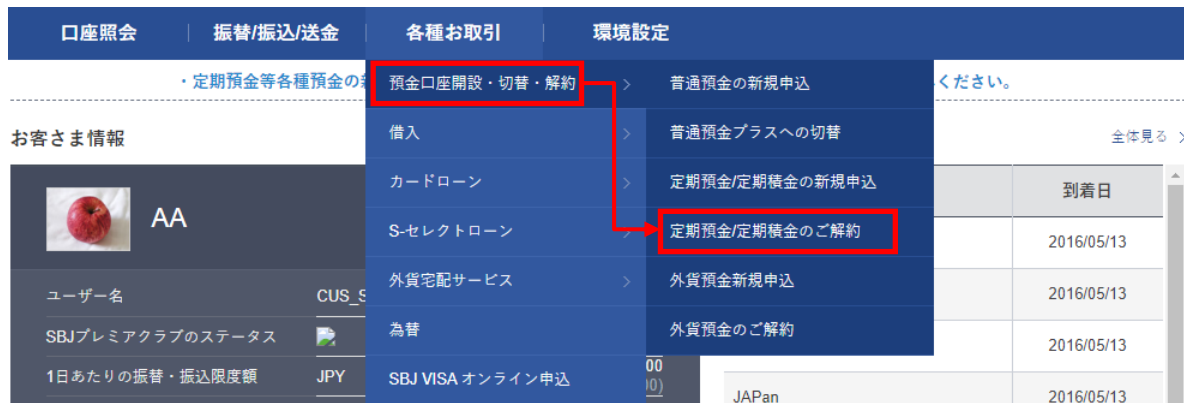
### 1-3-5. 口座開設が完了したことを確認します。

1.登録		2.確認および実行		3.完了
<div style="border: 1px solid #ccc; padding: 10px; margin: 10px auto; width: 80%;"> <p style="color: #0070c0; font-weight: bold;">お取引が完了しました。</p> </div>				
商品名	定期積金 <ベスト積金> (インターネット専用)			
新規口座番号	XXXXXXXXXXXX			
加入コース	新社会人応援コース			
期間	6ヶ月			
満期日	2016/10/11			
毎月払込金額	(JPY) 10,000.00			
金利	0.10			
払込周期	月	毎月払込日	11	
満期時取扱方法	継続方式 自動解約型			

## 2. 円預金の口座解約

### 2-1. 定期預金解約

2-1-1. 【各種お取引】のメニューから【預金口座開設・切替・解約】を選択し、【定期預金/定期積金のご解約】をクリックします。



2-1-2. 【定期預金/定期積金のご解約】画面に移動しますので、解約したい定期預金の口座番号をクリックします。

定期預金/定期積金のご解約					
<ul style="list-style-type: none"> <li>定期預金/定期積金をご解約いただけます。解約を希望される預金口座の口座番号をクリックしてください。</li> <li>外貨定期預金のご解約は、「各種お取引」⇒「預金口座開設・切替・解約」⇒「外貨預金のご解約」からお手続きください。</li> <li>お取引状況によっては、口座をご解約いただけない場合もございます。</li> <li>SBJ Biz-DIRECTでは、店頭で開封いただいた定期預金/定期積金はご解約いただけません。</li> </ul>					
2021/01/13 12:48:15 更新					
■ 総件数 4					
商品名	口座番号	開設日	満期日	通貨	残高
定期預金-大口 定期	XXXXXXXXXX	2020/06/07	2021/06/07	JPY	100,000,000
定期預金-大口 定期	XXXXXXXXXX	2020/08/26	2021/08/26	JPY	200,000,000
定期預金-大口 定期	XXXXXXXXXX	2020/06/09	2021/06/09	JPY	150,000,000
定期預金-大口 定期	XXXXXXXXXX	2020/06/09	2021/06/09	JPY	150,000,000

2-1-3. 解約内容が表示されますので確認を行い、「次へ」ボタンをクリックします。

1.登録		2.確認および実行		3.完了	
商品基本情報					
商品名	定期預金-大口 定期				
口座番号	(JPY) XXXXXXXXX				
開入日	2020/06/09	満期日	2021/06/09		
残高	150,000,000				
入金口座	1	XXXXXXXX			▼
お取引情報					
解約区分	中途解約 ▼				
利息	113,013				
税金金額	22,957				
合計金額	150,090,056				
<small>満期日前に解約される場合、預入日から解約日までの利息は、期日前解約利率により利息計算を行います。 詳しくは商品概要説明書にてご確認ください。</small>					
解約対象口座一覧		次へ		2	

- ① 入金口座を選択します。
- ② 「次へ」をクリックします。

2-1-4. 解約内容を確認し、パスワードを入力して〔実行〕ボタンをクリックします。

1.登録		2.確認および実行		3.完了	
<b>商品基本情報</b>					
商品名	定期預金-大口 定期				
口座番号	(JPY) XXXXXXXXXX				
開通日	2020/06/09	満期日	2021/06/09		
残高	150,000,000				
入金口座	(JPY) XXXXXXXXXXXXXXXXXXXXXXXXXX				
<b>お取引情報</b>					
解約区分	中途解約				
利息	113,013				
税金金額	22,957				
合計金額	150,090,056				
満期日前に解約される場合、預入日から解約日までの利息は、期日前解約利率により利息計算を行います。 詳しくは商品概要説明書にてご確認ください。					
トークンパスワード	<div>①</div> <input type="password"/> <div>6桁を入力</div> <div>?</div>				
		戻る		<div>②</div> <div>実行</div>	

① パスワードを入力します。

※SBJ ダイレクトカードに記載のパスワード、もしくはトークン・アプリ（モバイルワнтаイムパスワード）に表示されたワнтаイムパスワードを入力してください。

※アプリ（モバイルワнтаイムパスワード）の場合

A.パソコン画面上でワнтаイムパスワード生成ボタンをクリックしてください。

B.アプリを起動し、「モバイルOTP 表示」をタップしてください。

C.表示されたモバイルワнтаイムパスワードをパソコンに入力します。

モバイルワнтаイムパスワード	<div>ワнтаイムパスワード生成</div> <div>ワнтаイムパスワード生成ボタンをクリック後にアプリを起動し、認証を行ってください。</div>
<div>実行</div>	

② 〔実行〕ボタンをクリックします。



## 2-1-5. 完了したお手続き内容を確認します。

1.登録		2.確認および実行		3.完了	
お取引が完了しました。					
<b>商品基本情報</b>					
商品名	定期預金-大口 定期				
口座番号	(JPY) XXXXXXXXXX				
開通日	2020/06/09	満期日	2021/06/09		
残高	150,000,000				
入金口座	(JPY) XXXXXXXXXXXXXXXXXXXXXXXXXX				
<b>お取引情報</b>					
解約区分	中途解約				
利息	113,013				
税金金額	22,957				
合計金額	150,090,056				
預金の解約手続きが完了しました。					
		解約対象口座一覧		解約預金口座照会	
				PDF印刷	

## 2-2. 定期積金解約

2-2-1. 【各種お取引】メニューから【預金口座開設・切替・解約】を選択し、【定期預金/定期積金のご解約】をクリックします。

口座照会		振替/振込/送金		各種お取引		環境設定	
<a href="#">定期預金等各種預金の</a>				<a href="#">預金口座開設・切替・解約</a>		<a href="#">普通預金の新規申込</a>	
<a href="#">借入</a>				<a href="#">普通預金プラスへの切替</a>		<a href="#">すべて見る</a>	
<a href="#">カードローン</a>				<a href="#">定期預金/定期積金の新規申込</a>		<a href="#">到着日</a>	
<a href="#">S-セレクトローン</a>				<a href="#">定期預金/定期積金のご解約</a>		<a href="#">2016/05/13</a>	
<a href="#">外貨宅配サービス</a>				<a href="#">外貨預金新規申込</a>		<a href="#">2016/05/13</a>	
<a href="#">為替</a>				<a href="#">外貨預金のご解約</a>		<a href="#">2016/05/13</a>	
<a href="#">SBJ VISA オンライン申込</a>				<a href="#">JAPAn</a>		<a href="#">2016/05/13</a>	

2-2-2. 【定期預金/定期積金のご解約】画面に移動しますので、解約したい定期積金の口座番号をクリックします。

定期預金/定期積金のご解約

■ 定期預金 / 定期積金をご解約いただけます。解約を希望される預金口座の口座番号をクリックしてください。  
外貨定期預金のご解約は、「各種お取引」⇒「預金口座開設・切替・解約」⇒「外貨預金のご解約」からお手続きください。

■ お取引状況によっては、口座をご解約いただけない場合もございます。

■ SBJ Biz-DIRECTでは、店頭で開設いただいた定期預金 / 定期積金をご解約いただけません。

2021/01/13 13:13:39 更新

■ 総件数 5

商品名	口座番号	開設日	満期日	通貨	残高
定期預金-大口 定期	XXXXXXXXXX	2020/06/07	2021/06/07	JPY	100,000,000
定期預金-大口 定期	XXXXXXXXXX	2020/08/26	2021/08/26	JPY	200,000,000
定期預金-大口 定期	XXXXXXXXXX	2020/06/09	2021/06/09	JPY	150,000,000
定期預金-大口 定期	XXXXXXXXXX	2020/06/09	2021/06/09	JPY	150,000,000
定期積金<ベスト積金>(インターネット専用)	XXXXXXXXXX	2021/01/13	2022/01/13	JPY	30,000

2-2-3. 解約内容が表示されますので確認を行い、「次へ」ボタンをクリックします。

1.登録 2.確認および実行 3.完了

商品基本情報

商品名	定期積金<ベスト積金>(インターネット専用)		
口座番号	(JPY) XXXXXXXXX		
加入期間	1年		
開設日	2021/01/13	満期日	2022/01/13
払込回数	1 / 12		
残高	30,000		
入金口座	1 XXXXXXXXX		

お取引情報

解約区分	中途解約
利息	0
税金金額	0
合計金額	30,000

満期日前に解約される場合、預入日から解約日までの利息は、期日前解約利率により利息計算を行います。  
詳しくは商品概要説明書にてご確認ください。

解約対象口座一覧 次へ 2

- ① 入金口座を選択します。
- ② 「次へ」をクリックします。

2-2-4. 解約内容を確認し、パスワードを入力して「実行」ボタンをクリックします。

1.登録		2.確認および実行		3.完了	
<b>商品基本情報</b>					
商品名	定期積金<ベスト積金>(インターネット専用)				
口座番号	(JPY) XXXXXXXXX				
加入期間	1年				
開通日	2021/01/13	満期日	2022/01/13		
払込回数	1 / 12				
残高	30,000				
入金口座	(JPY) XXXXXXXXXXXXXXXXXXXXXXXX				
<b>お取引情報</b>					
解約区分	中途解約				
利息	0				
税金金額	0				
合計金額	30,000				
満期日前に解約される場合、預入日から解約日までの利息は、期日前解約利率により利息計算を行います。 詳しくは商品概要説明書にてご確認ください。					
トークンパスワード	<div>①</div> <div>6桁を入力</div> <div>?</div>				
		戻る		<div>②</div> <div>実行</div>	

- ① パスワードを入力します。  
 ※SBJ ダイレクトカードに記載のパスワード、もしくはトークン・アプリ（モバイルワンタイムパスワード）に表示されたワンタイムパスワードを入力してください。  
 ※アプリ（モバイルワンタイムパスワード）の場合  
 A.パソコン画面上でワンタイムパスワード生成ボタンをクリックしてください。  
 B.アプリを起動し、「モバイルOTP 表示」をタップしてください。  
 C.表示されたモバイルワンタイムパスワードをパソコンに入力します。

モバイルワンタイムパスワード	ワンタイムパスワード生成	ワンタイムパスワード生成ボタンをクリック後にアプリを起動し、認証を行ってください。
実行		

- ② 「実行」 ボタンをクリックします。

2-2-5. 完了したお手続き内容を確認します。

1.登録	2.確認および実行	3.完了
------	-----------	------

お取引が完了しました。

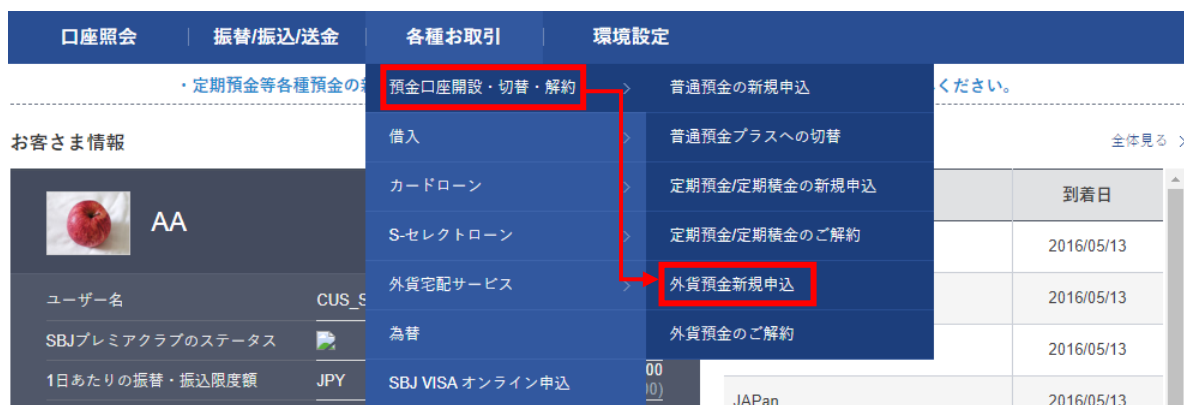
商品基本情報

商品名	定期積金<ベスト積金>(インターネット専用)		
口座番号	(JPY) xxxxxxxxxx		
加入期間	1年		
開積日	2021/01/13	満期日	2022/01/13
払込回数	1 / 12		
残高	30,000		
入金口座	(JPY) xxxxxxxxxxxxxxxxxxxxxxxxx		

### 3. 外貨預金の口座開設

#### 3-1. 外貨普通預金開設

3-1-1. 【各種お取引】メニューから【預金口座開設・切替・解約】を選択し、【外貨預金新規申込】をクリックします。



3-1-2. 【外貨預金新規申込】の画面に移動しますので、新たにお申込みされる外貨普通預金を選択し、商品概要説明書の内容をご確認の上、〔お取引へ進む〕ボタンをクリックします。

### 外貨預金新規申込

- インターネット専用口座の新規申込およびお預け入れができます。
- 詳しくは商品概要説明書にてご確認ください。
- お一人さまが開設できる預金口座数は窓口およびメールオーダーでの開設分を含めて500口座までとなります。

通貨

KRW  
KRW  
USD  
EUR  
GBP

金利一覧

#### ウォン外貨普通預金(インターネット専用)

- 最低預入金額 1,000ウォン
- 期間 定めはありません。
- 特徴 ウォン建ての外貨普通預金です。

商品概要説明書

お取引へ進む

商品概要説明書をご確認のうえ、〔お取引へ進む〕をクリック

3-1-3. 申込確認事項の該当項目全てにチェックし、〔次へ〕ボタンをクリックします。

外貨預金新規申込

申込確認事項(外貨普通預金・外貨定期預金用)

外貨預金口座開設などにおける確認事項

金融商品取引法および銀行法などに基づき、外貨普通預金口座開設、外貨定期預金の作成時には、以下の内容を確認いたします。  
確認内容により、外貨預金のお取引をお断りする場合がありますので、ご了承ください。

「契約締結前交付書面」を読まれ、内容を十分理解されていること  
投資に関するお客さまの考えなど

以下の内容についてご確認いただき、該当する内容すべてのチェックボックスにチェックを入れて下さい。

今回の投資の方針

☐ 円貨換算で元本割れの可能性のある商品への投資は避けたい

☐ ある程度のリスクは許容できるが利回りを重視

☐ 相応のリスクを許容し、利息または為替収益を追求したい

☐ リスクは大きくても積極的に利息または為替収益を追求する

ご資金の性格

ご年収

☐ 300万円未満

☐ 300～500万円未満

☐ 500～1000万円未満

☒ 1000万円～3000万円未満

☐ 3000～5000万円未満

☐ 5000～1億円

☐ 1億円以上

金融資産額

☐ 300万円未満

☐ 300～500万円未満

☐ 500～1000万円未満

☒ 1000万円～3000万円未満

☐ 3000～5000万円未満

☐ 5000～1億円

☐ 1億円以上

戻る

次へ

3-1-4. “取引にあたってのご注意”をお読みいただき、内容をご確認いただきましたら、内容確認にチェックを入れ、〔確認〕ボタンをクリックします。

外貨預金新規申込

取引にあたってのご注意

外貨預金は、お客さまの属性や投資目的に対して、リスク度合いの高い商品となっています。  
契約締結前交付書面等の書面等で、商品内容、リスク、コスト等の内容についてよくお読みいただき、お客さまの投資目的などに適合した商品であるかご確認のうえ、お客さまご自身のご判断所でお申し込みください。  
よろしければ、以下の確認欄にチェックを入れてください。

☒ 上記内容を確認しました。

外貨預金新規の一覧に戻る

確認

### 3-1-5. 契約締結前交付書面の内容を確認し、ご同意いただけましたら申込みをします。

外貨預金新規申込

契約締結前交付書面について

契約締結前交付書面の内容をご確認ください。

 契約締結前交付書面

1 ☒ 契約締結前交付書面のインターネット上での交付に同意します。

契約締結前交付書面を熟読し、以下の事項について理解しました。

- ・商品概要
- ・預金保険の対象外であること
- ・円ベース元本割れのリスク
- ・預入・払戻・利息に関する事項
- ・手数料および適用相場
- ・期日前解約に関する事項(定期預金)
- ・租税に関する事項
- ・付加できる特約事項に関する事項
- ・その他本商品に関する注意事項
- ・ペリバライ君のお利息は、毎月の利払い日に分割してお客さまの普通預金口座へTTBレートで換算して入金となること、そのため円貨での毎月受取利息額は、同レートの変動により異なることを確認いたしました。
- ・ペリバライ君は、原則期日前解約ができないこと、また、期日前解約時の受取ウォン貨額は、預入金額から既に支払われた中間利息の税引き前合計額(ウォン建てで計算)を差し引いた額(年利 0%)となることを確認しました。

2 ☒ 理解しました。

私は自己の判断と責任においてこの商品の申込をします。

3 ☒ 申込します。

4

戻る 次へ

- ① “契約締結前交付書面” をインターネット上で交付することについて、ご同意いただけましたら、同意確認のチェックボックスにチェックを入れます。
- ② “契約締結前交付書面” お読みいただき、内容をご理解いただけましたら、理解確認のチェックボックスにチェックを入れます。
- ③ 申込意思確認のチェックボックスにチェックを入れます。
- ④ 「次へ」 ボタンをクリックします。

3-1-6. 申込内容を選択、入力して「確認」ボタンをクリックします。

- ① 商品規定をクリックし、内容を確認します。
- ② 商品規定内容確認のチェックボックスにチェックを入れます。

- ③ 通貨を選択し、お預入れ金額を入力します。
- ④ 「金利照会」をクリックし、金利が表示されることを確認します。
- ⑤ 出金口座を選択します。出金口座が表示されない場合は、出金口座の登録が必要です。※出金口座の登録は<ユーザーマニュアル【環境設定】>を参照してください。
- ⑥ 「金額照会」をクリックし、換算金額が表示されることを確認します。
- ⑦ 「確認」ボタンをクリックします。



3-1-7. 申込内容を確認し、パスワードを入力して〔実行〕ボタンをクリックします。

1.登録		2.確認および実行		3.完了	
商品名	ウォン外貨普通預金(インターネット専用)				
お預入れ金額	(JPY) 50,000				
換算金額	(KRW) 518,790				
金利	0.1				
出金口座	(JPY) XXXXXXXXXX				
適用為替レート	10.3758				
<div style="text-align: right;">ソフトウェアキーボード</div> 					
トークンパスワード	①	<input type="password"/>			?
		戻る		② 実行	

① パスワードを入力します。

※SBJ ダイレクトカードに記載のパスワード、もしくはトークン・アプリ（モバイルワンタイムパスワード）に表示されたワンタイムパスワードを入力してください。

※アプリ（モバイルワンタイムパスワード）の場合

- A.パソコン画面上でワンタイムパスワード生成ボタンをクリックしてください。
- B.アプリを起動し、「モバイルOTP 表示」をタップしてください。
- C.表示されたモバイルワンタイムパスワードをパソコンに入力します。

モバイルワンタイムパスワード	ワンタイムパスワード生成	ワンタイムパスワード生成ボタンをクリックし、アプリを起動し、認証を行ってください。
実行		

② 〔実行〕ボタンをクリックします。

3-1-8. 口座開設が完了したことを確認します。

1.登録

2.確認および実行

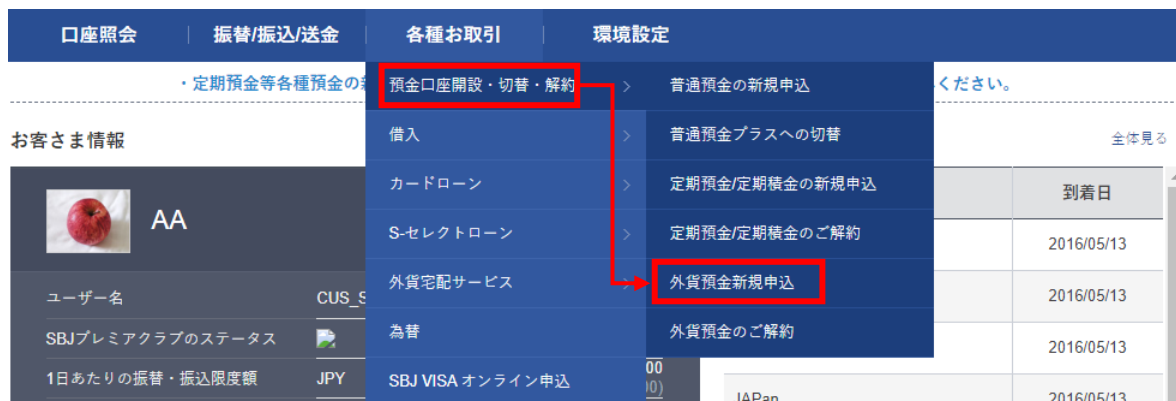
3.完了

お取引が完了しました。

商品名	ウォン外貨普通預金(インターネット専用)
新規口座番号	00 XXXXXXXXJ
お預入れ金額	(JPY) 50,000
換算金額	(KRW) 518,790
金利	0.1
出金口座	(JPY) 00 XXXXXXXXJ
適用為替レート	10.3758

### 3-2. 外貨定期預金開設

3-2-1. 【各種お取引】メニューから【預金口座開設・切替・解約】を選択し、【外貨預金新規申込】をクリックします。



3-2-2. 【外貨預金新規申込】の画面に移動しますので、新たにお申込みされる外貨定期預金を選択し、商品概要説明書の内容をご確認の上、〔お取引へ進む〕ボタンをクリックします。

#### 外貨預金新規申込

- インターネット専用口座の新規申込およびお預け入れができます。
- 詳しくは商品概要説明書にてご確認ください。
- お一人さまが開設できる預金口座数は窓口およびメールオーダーでの開設分を含めて500口座までとなります。

通貨	
	KRW USD EUR GBP

金利一覧

米ドル外貨普通預金(インターネット専用)

■ 預入金額	1ドル以上
■ 期間	定めはありません。
■ 特徴	ドル建ての外貨普通預金です。

[商品概要説明書](#) [お取引へ進む](#)

米ドル外貨定期預金(インターネット専用)

■ 預入金額	500ドル以上
■ 期間	1ヶ月、3ヶ月、6ヶ月、1年
■ 特徴	ドル建ての外貨定期預金です。

[商品概要説明書](#) [お取引へ進む](#)

商品概要説明書をご確認のうえ、〔お取引へ進む〕をクリック

3-2-3. 申込確認事項の該当項目全てにチェックし、〔次へ〕 ボタンをクリックします。  
(3-1-3 参照)

3-2-4. “取引にあたってのご注意”をお読みいただき、内容をご確認いただきましたら  
〔確認〕 ボタンをクリックします。(3-1-4.参照)

3-2-5. 契約締結前交付書面の内容を確認し、ご同意いただけましたら申込みをします。  
(3-1-5.参照)

3-2-6. 申込内容を選択、入力して〔確認〕 ボタンをクリックします。

1.登録 | 2.確認および実行 | 3.完了

商品規定の確認

商品規定の内容をご確認のうえ、「チェックボックス」をクリックしてください。

1 商品規定

商品規定が正常に表示されない場合は、AcrobatReaderをダウンロード後、インストールを行ってください。  
[GetAdobeAcrobatReader](#)

2 ☐ 商品規定の内容を確認しました。

- ① 商品規定をクリックし、内容を確認します。
- ② 商品規定内容確認のチェックボックスにチェックを入れます。

申請情報入力	
商品名	米ドル外貨定期預金(インターネット専用)(USD)
・ 期間	③ 1ヶ月
・ 満期日	④ 2020/09/28
・ お預入れ金額	⑤ JPY 1,000 円
・ 金利	0.15 金利照会 ⑥
満期継続方式	⑦ 自動継続元加型(元金利息自動延長)
・ 出金口座	⑧ XXXXX(JPY) 支払可能残高 5,079
換算金額	金額照会 ⑨
適用為替レート	
<div>商品一覧に戻る</div> <div>確認 ⑩</div>	

- ③ お預入れ期間を選択します。
- ④ 満期日が正しく表示されているか確認します。
- ⑤ 通貨を選択し、お預入れ金額を入力します。
- ⑥ 「金利照会」をクリックして、金利が表示されることを確認します。
- ⑦ 満期継続方式が、自動継続元加式であることを確認します。
- ⑧ 出金口座を選択します。出金口座が表示されない場合は、出金口座の登録が必要です。※出金口座の登録はくユーザーマニュアル【環境設定】>を参照してください。
- ⑨ 「金額照会」をクリックし、換算金額が表示されることを確認します。
- ⑩ 「確認」ボタンをクリックします。

### 3-2-7. 申込内容を確認し、パスワードを入力して〔実行〕ボタンをクリックします。

1.登録		2.確認および実行		3.完了	
商品名	米ドル外貨定期預金<インターネット専用>				
期間	3ヶ月				
満期日	2016/07/20				
お預入れ金額	(JPY) 1,000,000				
換算金額	(USD) 9,208.10				
金利	5.00				
満期継続方式	自動継続元加型(元金利息自動延長)				
出金口座	(JPY) XXXXXXXXXXXX				
適用為替レート	108.6				
トークンパスワード	<div style="border: 1px solid red; padding: 5px;"> <input type="password"/> </div>				<div style="border: 1px solid red; padding: 5px;">  </div>
		<div style="border: 1px solid red; padding: 5px;"> <div>戻る</div> <div>実行</div> </div>		<div style="border: 1px solid red; padding: 5px;"> <div>↑</div> </div>	

#### ① パスワードを入力します。

※SBJ ダイレクトカードに記載のパスワード、もしくはトークン・アプリ（モバイルワнтаイムパスワード）に表示されたワнтаイムパスワードを入力してください。

※アプリ（モバイルワнтаイムパスワード）の場合

A.パソコン画面上でワнтаイムパスワード生成ボタンをクリックしてください。

B.アプリを起動し、「モバイルOTP 表示」をタップしてください。

C.表示されたモバイルワнтаイムパスワードをパソコンに入力します。

モバイルワнтаイムパスワード	<div style="border: 1px solid red; padding: 5px;"> <div>ワнтаイムパスワード生成</div> </div>	ワнтаイムパスワード生成ボタンをクリック後にアプリを起動し、認証を行ってください。
<div style="border: 1px solid red; padding: 5px;"> <div>実行</div> </div>		

#### ② 〔実行〕ボタンをクリックします。

3-2-8. 口座開設が完了したことを確認します。

1.登録

2.確認および実行

3.完了

お取引が完了しました。

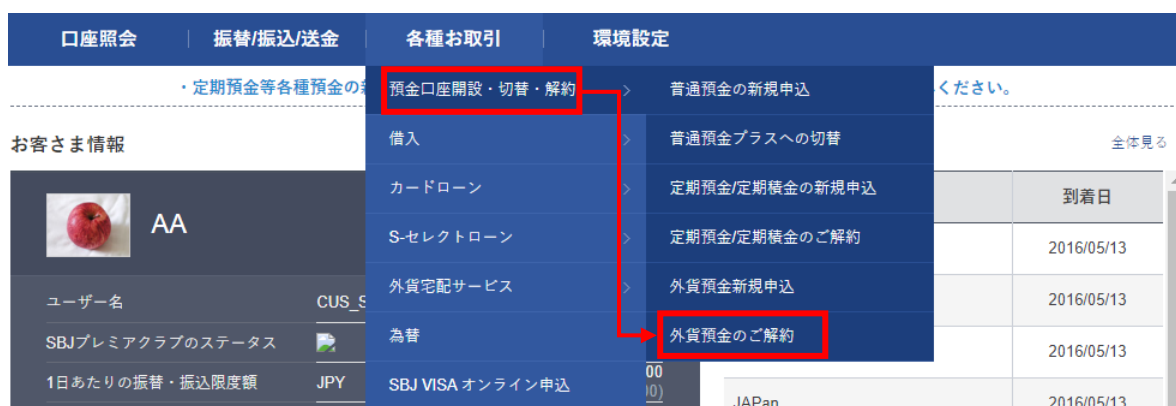
商品名	米ドル外貨定期預金(インターネット専用)
新規口座番号	001-XXXXXXXX
期間	3ヶ月
満期日	2016/07/20
お預入れ金額	(JPY) 1,000,000
換算金額	(USD) 9,208.10
金利	5.00
満期継続方式	自動継続元加型(元金利息自動延長)
出金口座	(JPY) 001 XXXXXXXX
適用為替レート	108.6

#### 4. 外貨預金の口座解約

※外貨普通預金の解約はインターネットバンキングでは出来ません。窓口でのお取扱いとなります。

##### 4-1. 外貨定期預金解約

4-1-1. 【各種お取引】メニューから【預金口座開設・切替・解約】を選択し、【外貨預金のご解約】をクリックします。



4-1-2. 【外貨預金のご解約】画面に移動しますので、解約したい外貨定期預金の口座番号をクリックします。





4-1-3. 解約内容が表示されますので確認を行い、「確認」ボタンをクリックします。

1.登録		2.確認および実行		3.完了
商品名	ウォン外貨定期預金(インターネット専用)			
口座番号	(KRW) XXXXXXXXXX			
開設日	2021/01/18	満期日	2022/01/18	
解約区分	中途解約			
残高	(KRW)10,564,000			
利息	(KRW)0	税金金額	(KRW)0	
合計金額	(KRW)10,564,000			
入金口座	<div>1</div> <div>XXXX (JPY) <input type="button" value="▼"/></div>			
換算金額	(JPY)976,349	<div>金額照会</div>	2	
適用為替レート	10.8199			
<small>・満期日前に解約される場合、預入日から解約日までの利息は、解約日における同一通貨建ての外貨普通預金の基準金利により利息計算を行います。  ・りばらい君の解約は、元金から中間利払利息合計を差し引いて、利払の円普通預金に入金いたします。</small>				
		<div>解約対象口座一覧</div>	<div>確認</div>	3

- ① 入金口座を選択します。
- ② 「金額照会」をクリックして、金額を確認します。
- ③ 「確認」をクリックします。

#### 4-1-4. 解約内容を確認し、パスワードを入力して〔実行〕ボタンをクリックします。

1.登録		2.確認および実行		3.完了	
商品名	ウォン外貨定期預金(インターネット専用)				
口座番号	(KRW) XXXXXXXXXX				
開設日	2021/01/18	満期日	2022/01/18		
解約区分	中途解約				
残高	(KRW)10,564,000				
利息	(KRW)0	税金金額	(KRW)0		
合計金額	(KRW)10,564,000				
入金口座	(JPY) XXXXXXXXXXXXXXXXXXXXXXXX				
換算金額	(JPY)976,349				
適用為替レート	10.8199				
<small>・満期日前に解約される場合、預入日から解約日までの利息は、解約日における同一通貨建ての外貨普通預金の基準金利により利息計算を行います。  <small>・リボ払い等の解約は、元金から中間利息合計を差し引いて、利払いの円普通預金に入金いたします。</small> </small>					
トークンパスワード	<div> <div>1</div> <input type="password" value="6桁を入力"/> <div>2</div> </div>				
		戻る		実行	

#### ① パスワードを入力します。

※SBJ ダイレクトカードに記載のパスワード、もしくはトークン・アプリ（モバイルワнтаイムパスワード）に表示されたワнтаイムパスワードを入力してください。

※アプリ（モバイルワнтаイムパスワード）の場合

A.パソコン画面上でワнтаイムパスワード生成ボタンをクリックしてください。

B.アプリを起動し、「モバイルOTP表示」をタップしてください。

C.表示されたモバイルワнтаイムパスワードをパソコンに入力します。

モバイルワнтаイムパスワード	<div> <div>ワнтаイムパスワード生成</div> <div>ワнтаイムパスワード生成ボタンをクリック後にアプリを起動し、認証を行ってください。</div> </div>
実行	

#### ② 〔実行〕ボタンをクリックします。

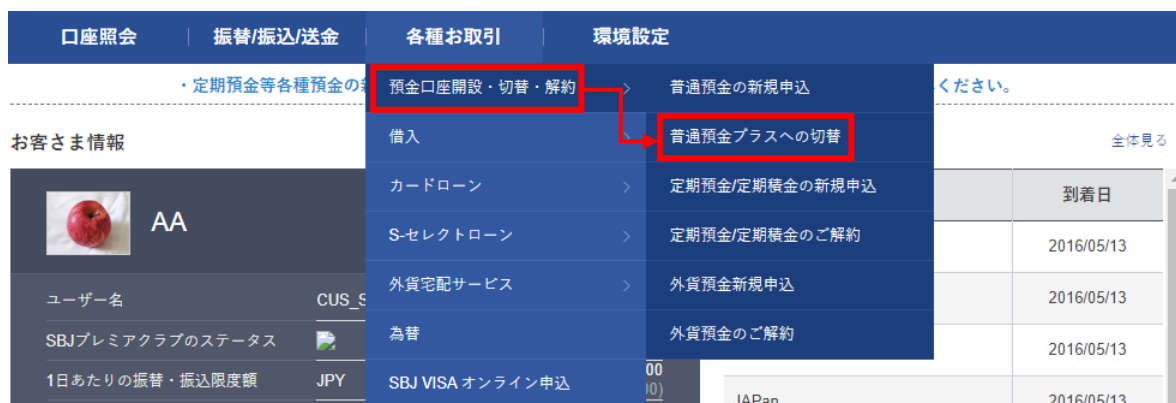
4-1-5. 完了したお手続き内容を確認します。

1.登録		2.確認および実行		3.完了	
<div style="border: 1px solid #ccc; padding: 10px; margin: 10px auto; width: 80%;"> <p style="color: #0070c0; font-weight: bold;">お取引が完了しました。</p> </div>					
商品名	ウォン外貨定期預金(インターネット専用)				
口座番号	(KRW) XXXXXXXXX				
開設日	2021/01/18	満期日	2022/01/18		
解約区分	中途解約				
残高	(KRW)10,564,000				
利息	(KRW)0	税金金額	(KRW)0		
合計金額	(KRW)10,564,000				
入金口座	(JPY) XXXXXXXXXXXXXXXXXXXXXXXX				
換算金額	(JPY)976,349				
<p>外貨定期預金の解約手続きが完了しました。</p>					

## 5. 普通預金プラスへの切替

### 5-1. 普通預金プラスへの切替

5-1-1. 【各種お取引】メニューから【預金口座開設・切替・解約】を選択し、【普通預金プラスへの切替】をクリックします。



5-1-2. 【普通預金プラスへの切替】画面に移動しますので、商品概要説明書の内容をご確認の上、〔お取引へ進む〕ボタンをクリックします。



**商品概要説明書をご確認のうえ、〔お取引へ進む〕をクリック**

### 5-1-3. 申込内容を選択、入力して「確認」をクリックします。

普通預金プラスへの切替

■ お持ちの円普通預金から 普通預金プラス(インターネット専用)への切替ができます。切替のみの取扱いとなり、新規口座開設はできません。  
詳しくは商品概要説明書をご確認ください。切替の詳細については同意事項をよくお読みください。

1.登録 2.確認および実行 3.完了

**商品規定の確認**

商品規定の内容をご確認のうえ、「チェックボックス」をクリックしてください。

1  商品規定

**同意事項**

同意事項をダウンロードいただき、普通預金プラスへの切替に関する同意事項をご確認ください。  
内容に同意いただける場合は「チェックボックス」をクリックしてお取引内容をご入力ください。  
ファイルをダウンロードされない場合や内容に同意いただけない場合、普通預金からの切替はできません。

2  同意事項

※ ファイルが正常に表示されない場合は、AcrobatReaderをダウンロード後、インストールを行ってください。  
[GetAdobeAcrobatReader](#)

3 ☒ 商品規定および同意事項を確認のうえ同意します。

- ① 商品規定をクリックし、内容を確認します。
- ② 同意事項をクリックし、内容を確認します。
- ③ 商品規定および同意事項内容確認のチェックボックスにチェックを入れます。

申請情報入力

商品名	普通預金プラス(インターネット専用)		
* 切替口座	JPY	4 XXXXXXX	
* 切替口座 残高	JPY	1,000,000	
口座残高のみの表示となります。利息は次画面でご確認ください。			
* 金利	通常金利	0.02	
	追加金利	0.08	5 

商品一覧に戻る 確認 6

- ④ 切替口座を選択します。
- ⑤ 「金利照会」をクリックして、金利を確認します。
- ⑥ 「確認」をクリックします。

#### 5-1-4. 切替内容を確認し、パスワードを入力して〔実行〕ボタンをクリックします。

普通預金プラスへの切替

■ お持ちの円普通預金から 普通預金プラス(インターネット専用)への切替ができます。切替のみの取扱いとなり、新規口座開設はできません。詳しくは商品概要説明書をご確認ください。切替の詳細については同意事項をよくお読みください。

1.登録      **2.確認および実行**      3.完了

商品名	普通預金プラス(インターネット専用)	
お預入れ金額 合計	JPY 1,000,016	
お預入れ金額 内訳	残高 JPY 1,000,000 利息 JPY 16 (税引前利息 20 税金金額 4)	
金利	通常金利 0.02 % 追加金利 0.08 %	
口座番号	004-1-XXXXXXX 切替後も口座番号に変更はありません	

ソフトウェアキーボード
 

1	2	3	4	5	✕
6	7	8	9	0	↵

SBJダイレクトカード 24番目 4桁数字 **1**

戻る
**実行**
**2**

#### ① パスワードを入力します。

※SBJ ダイレクトカードに記載のパスワード、もしくはトークン・アプリ（モバイルワнтаイムパスワード）に表示されたワнтаイムパスワードを入力してください。

※アプリ（モバイルワнтаイムパスワード）の場合

- A.パソコン画面上でワнтаイムパスワード生成ボタンをクリックしてください。
- B.アプリを起動し、「モバイルOTP 表示」をタップしてください。
- C.表示されたモバイルワнтаイムパスワードをパソコンに入力します。

モバイルワнтаイムパスワード	ワнтаイムパスワード生成	ワнтаイムパスワード生成ボタンをクリック後にアプリを起動し、認証を行ってください。
<div style="border: 1px solid blue; padding: 5px 20px; display: inline-block;"><b>実行</b></div>		

#### ② 〔実行〕ボタンをクリックします。

※切替後は、元の普通預金に戻すことはできません。

※切替時に利息が精算され、切替後の普通預金プラス口座へ元金と利息（税抜後）が入金されます。

※店頭やモバイルアプリで開設した普通預金もSBJダイレクトで普通預金プラスへ切替えた場合、商品名は「普通預金プラス（インターネット専用）」となります。

5-1-5. 完了したお手続き内容を確認します。

普通預金プラスへの切替

■ お持ちの円普通預金から 普通預金プラス(インターネット専用)への切替ができます。切替のみの取扱いとなり、新規口座開設はできません。  
詳しくは商品概要説明書をご確認ください。切替の詳細については同意事項をよくお読みください。

1.登録

2.確認および実行

3.完了

お取引が完了しました。

商品名	普通預金プラス(インターネット専用)		
口座番号	004-1-XXXXXXX 切替後も口座番号に変更はありません		
お預入れ金額 合計	(JPY) 1,000,016 (残高 1,000,000 利息 16)		
金利	通常金利	0.02 %	
	追加金利	0.08 %	

お取引ありがとうございました。  
お取引内容をお客様のご登録Eメールアドレスへお送りいたします。  
プロバイダの設置やお客様の受信環境によっては、当行からのメールが受信できない場合がございます。  
ご不明な点がございましたら、お取引店またはコールセンターへお問い合わせください。

預金商品一覧

38